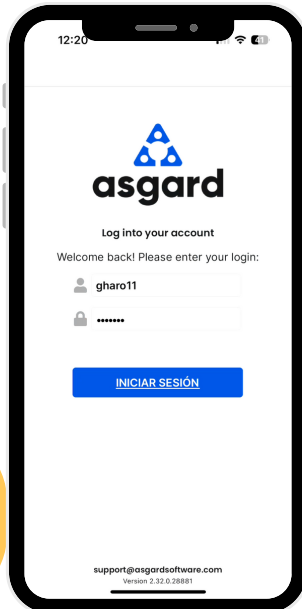
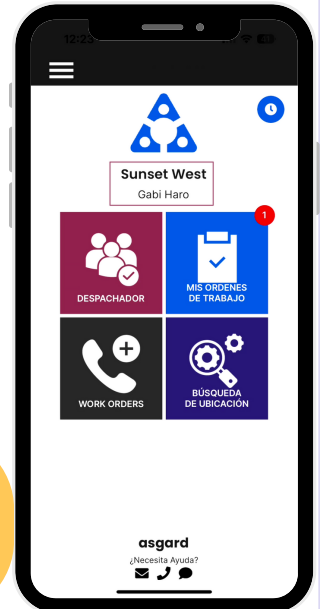


Paso 1: Inicie sesión en AsgardMobile con su nombre de usuario y contraseña



Nota: Si no tiene credenciales de acceso o no puede recordarlas, contáctenos en support@asgardsoftware.com

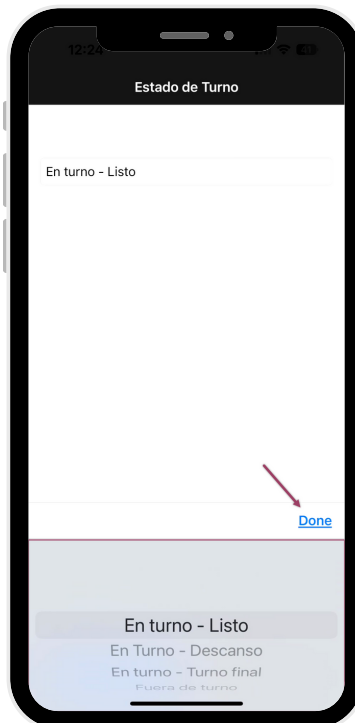

Paso 2: AsgardMobile se abre mostrando su sitio y su nombre



¿Necesita ayuda?
Póngase en contacto con Servicio de Asistencia por correo electrónico, teléfono o mensaje de texto

Paso 3: El botón **Administrar Turno** es el **Reloj** dentro de un círculo azul que le permite cambiar su estado de **Listo** a en **Descanso**, **Final de Turno**, o **Fuera de Turno**.

Presione el reloj para abrir la pantalla de Estado de Turno. Seleccione su estado, luego **Listo**



En Turno-Listo: Lo primero que debe hacer es ponerse en estado **En Turno-Listo** para recibir órdenes de trabajo



En Turno-Descanso: Proporciona un cronómetro de cortesía para que usted, el sistema, y la recepción sepan cuánto tiempo ha estado de descanso

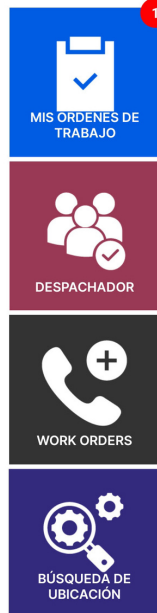



En Turno-Final de Turno: Recomendado 15 minutos antes de partir por el día, lo que le permitirá terminar su trabajo.



Fuera de Turno: Asegúrese de cambiar a Fuera de Turno **antes** de cerrar sesión por el día

Paso 4: Los Cuatro Mosaicos le permite navegar a diferentes características y funciones



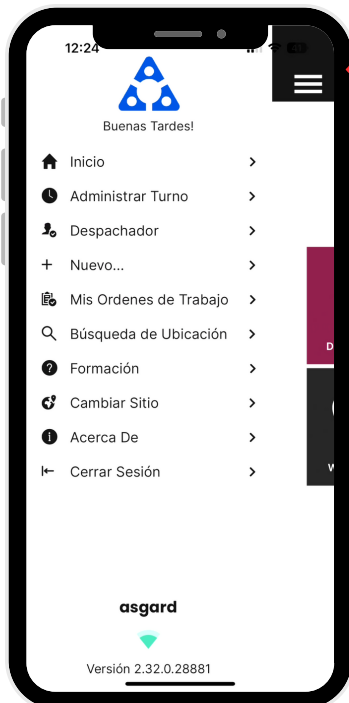
Mis Órdenes de Trabajo - muestra la cantidad de órdenes de trabajo que se le han asignado, incluyendo Estándar, PMs e Inspecciones. Es su lugar único para rastrear y completar sus órdenes de trabajo.

Despachador - está basado en permisos y está diseñado para otorgar a los usuarios capacidades de despachador y administración de órdenes de trabajo desde la aplicación móvil.

Nueva Orden de Trabajo - le permite crear una nueva orden de trabajo directamente desde la pantalla de inicio

Búsqueda de Ubicación - le permite buscar todo tipo de órdenes de trabajo para una ubicación específica y proporciona opciones de filtro para limitar su búsqueda

Paso 5: El Menú Hamburguesa incluye todas las opciones de la pantalla de inicio, y algunas más, que incluyen:



- La capacidad de crear una **Orden de Trabajo Estándar** o de **Inspección** presionando en **+Nuevo...**
- La opción de **Cambiar Sitio**, para acceder a su sitio de capacitación o si tiene privilegios para varios sitios
- **Acerca de** es una característica conveniente que incluye el número de versión de AsgardMobile y la versión del sistema operativo de su dispositivo móvil. Esta información es muy útil cuando llama al Servicio de Asistencia de Asgard.
- **Cerrar Sesión** cierra la sesión de la aplicación pero no lo saca de turno. ¡Recuerde ponerse en **estado Fuera de Turno antes de cerrar sesión!**