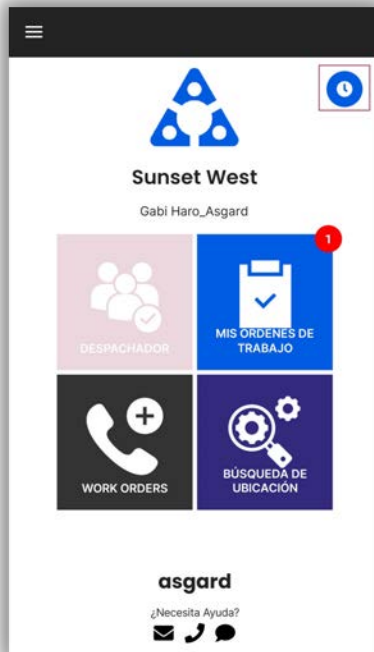
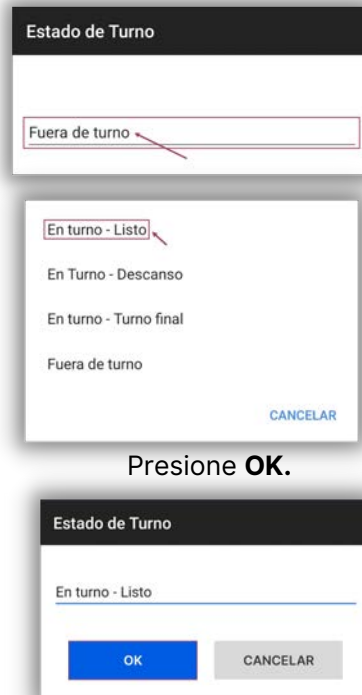


### Iniciar Turno – Después de Iniciar Sesión

**Paso 1:** El reloj blanco indica que está **Fuera de Turno**. Presione el reloj para ponerse **En Turno - Listo**.




**Paso 2:** Presione la barra de **Estado de Turno**, luego **En Turno - Listo**.



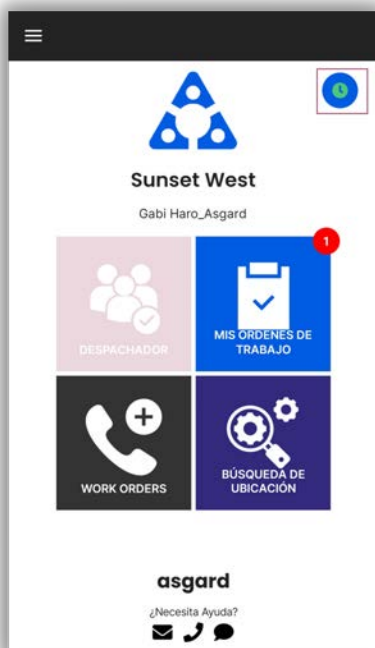
Presione **OK**.

El reloj **Verde** indica que ahora está **¡En Turno - Listo!**

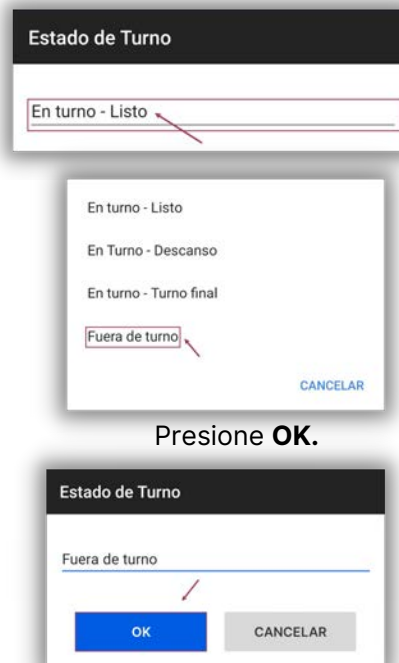


### Terminar Turno – Antes de Cerrar Sesión

**Paso 1:** El reloj **Verde** indica que está **En Turno - Listo**. Presione el reloj para **Salir de Turno**.



**Paso 2:** Presione la barra de **Estado de Turno**, luego **Fuera de Turno**.



Presione **OK**.

El reloj **Blanco** indica que ahora está **¡Fuera de Turno!**

