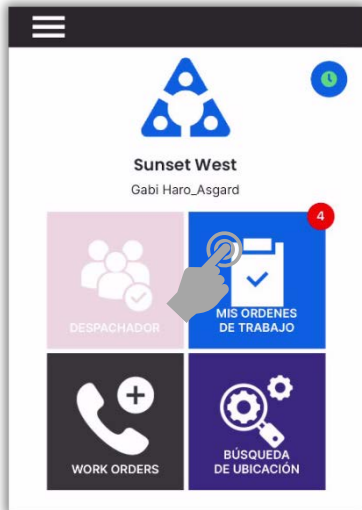
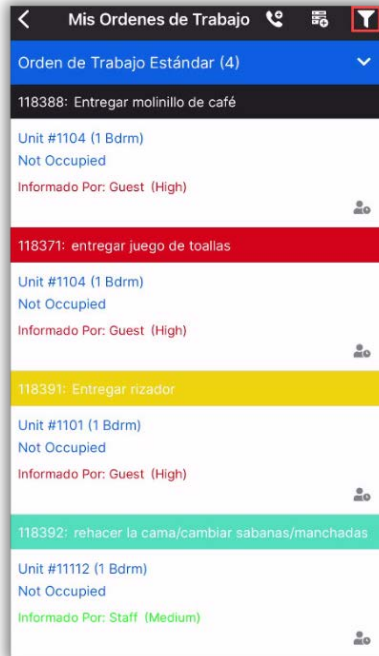


Paso 1: Presione **Mis Órdenes de Trabajo** desde la Pantalla de Inicio.



Nota: Si no tiene el privilegio para Despachador, el mosaico estará desactivado.

Paso 2: Presione el **Embudo** para abrir la Pantalla de **Filtro**.



Paso 3: Elija los parámetros de filtro deseados.

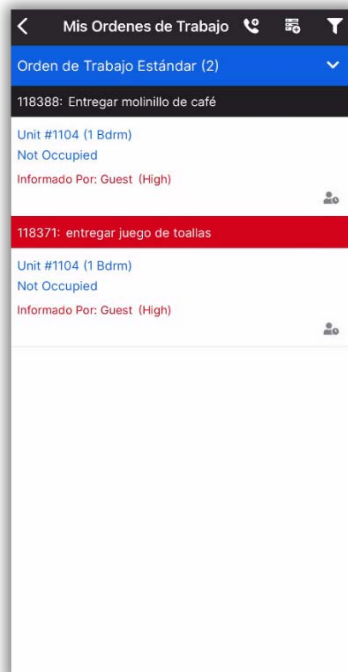
CONSEJO: Presione el encabezado de banderola para seleccionar/deseleccionar todo.



Paso 4: Presione la **Marca de Verificación** para aplicar filtros.



Paso 5: La pantalla "Mis Órdenes de Trabajo" ahora mostrará solo el trabajo deseado.



IMPORTANTE: Los filtros persistirán hasta que **Salga** de la pantalla Mis Órdenes de Trabajo o presione el **Botón de Reinicio**.

